

CHEQUES DE PAGO DIFERIDO EN LA BCBA

Evolución semanal de tasas ponderadas y concentración de montos por plazos, comparativo con la semana anterior.

Semana del 14 al 18 de noviembre de 2011

	Monto negociado en \$	Cantidad de cheques	Tasa Anual ponderada según plazo en días		Promedio diario negociado
			1 - 180 días	181 - 360 días	
Sistema Avalado	30.027.490	1.043	16,00	17,28	
Sistema Patrocinado	753.371	17			
Total	30.780.860	1.060			6.156.172

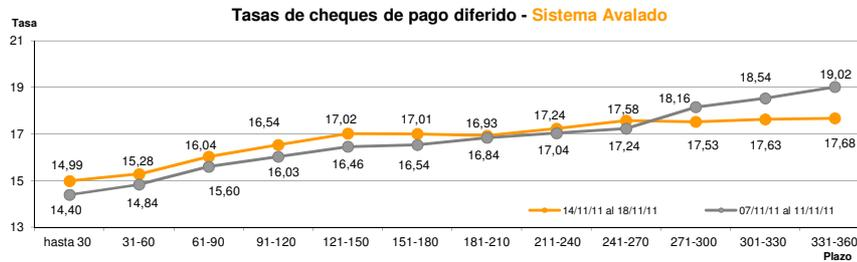
Ponderada por concentración de montos por plazos

Tasa de interés anual (Ponderada por concentración de montos)	hasta 30	31-60	61-90	91-120	121-150	151-180	181-210	211-240	241-270	271-300	301-330	331-360
Sistema Avalado	14,99	15,28	16,04	16,54	17,02	17,01	16,93	17,24	17,58	17,53	17,63	17,68
Sistema Patrocinado		25,00	23,11	23,27								

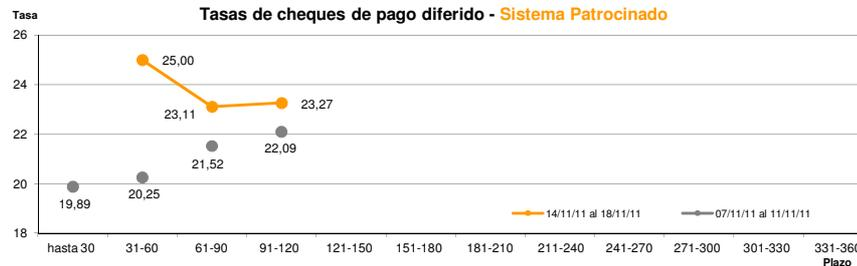
Cantidad y Montos de Cheques	hasta 30	31-60	61-90	91-120	121-150	151-180	181-210	211-240	241-270	271-300	301-330	331-360
Sistema Avalado	163	270	165	102	104	81	52	38	30	12	15	11
	3.084.410	5.759.153	3.563.518	2.626.989	2.553.463	2.960.251	3.516.311	1.646.127	1.683.268	1.085.250	850.400	698.350
Sistema Patrocinado		1	4	12								
		136.582	148.249	468.539								

*Datos en base a valores nominales de la negociación primaria de cheques de pago diferido. Son excluidos de la estadística los cheques renegociados.

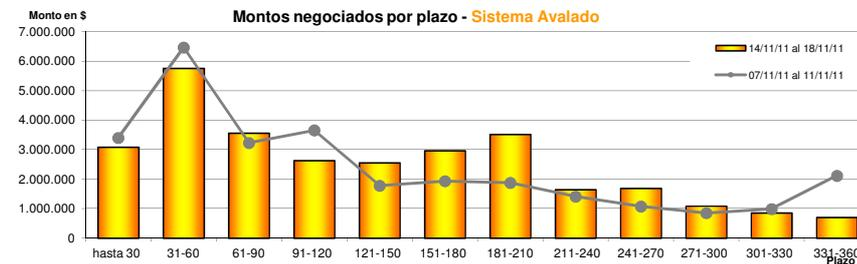
Fuente: Desarrollo Comercial y PyMES de la BCBA



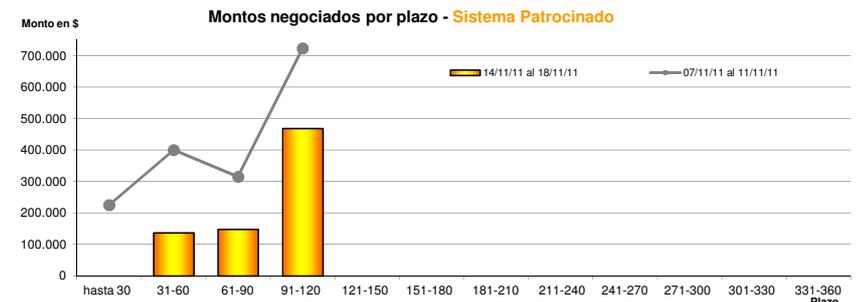
Fuente: Desarrollo Comercial y PyMES de la BCBA



Fuente: Desarrollo Comercial y PyMES de la BCBA



Fuente: Desarrollo Comercial y PyMES de la BCBA



Fuente: Desarrollo Comercial y PyMES de la BCBA